

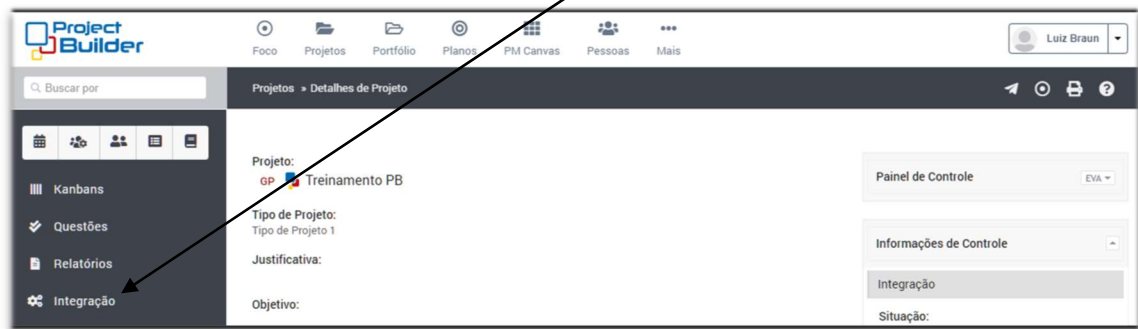
Este guia tem por finalidade facilitar a operação do Projec Builder pelos usuários cadastrados no sistema com perfil Gerente de Projetos.

Com este guia você vai conseguir:

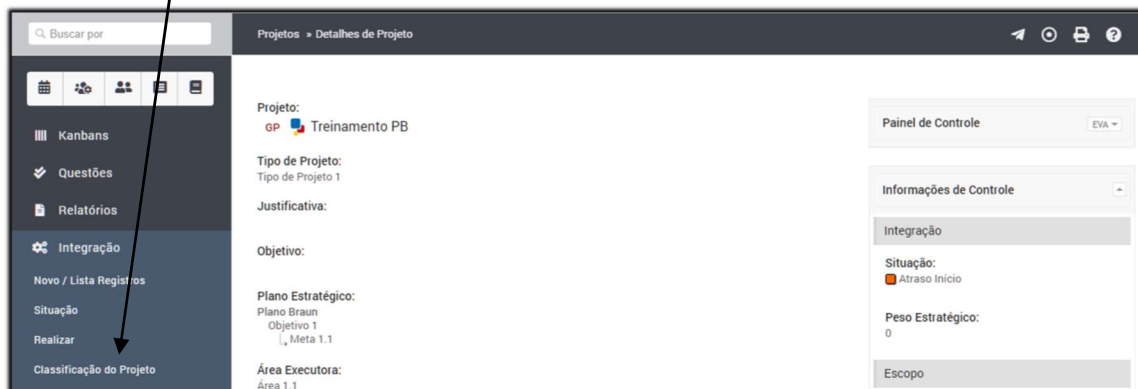
1	Classificar Projeto / Proposta	2
2	Atribuir ao Peso Estratégico resultado da classificação	3
3	Exibir Classificação de Projetos	4
4	Exibir Gráfico Bolhas	5

1 Classificar Projeto / Proposta

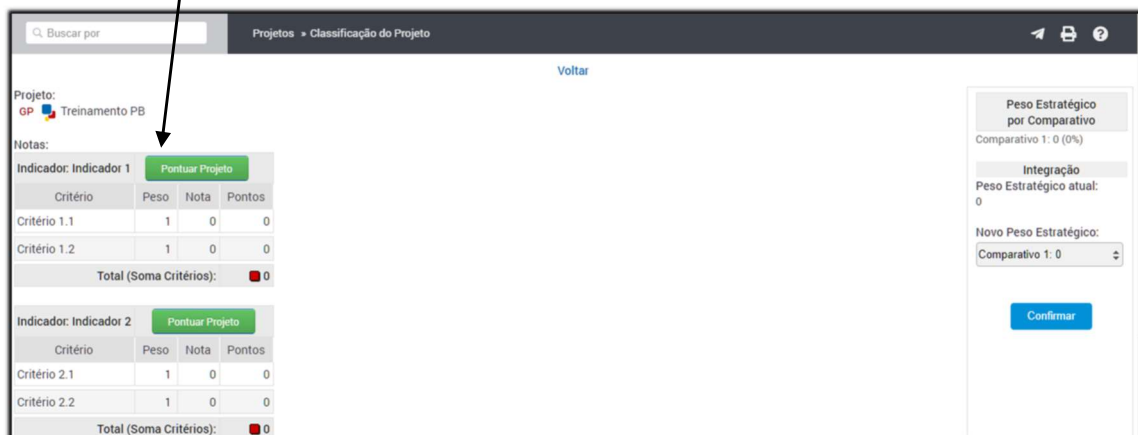
Em Detalhes do Projeto / Proposta, clique aqui



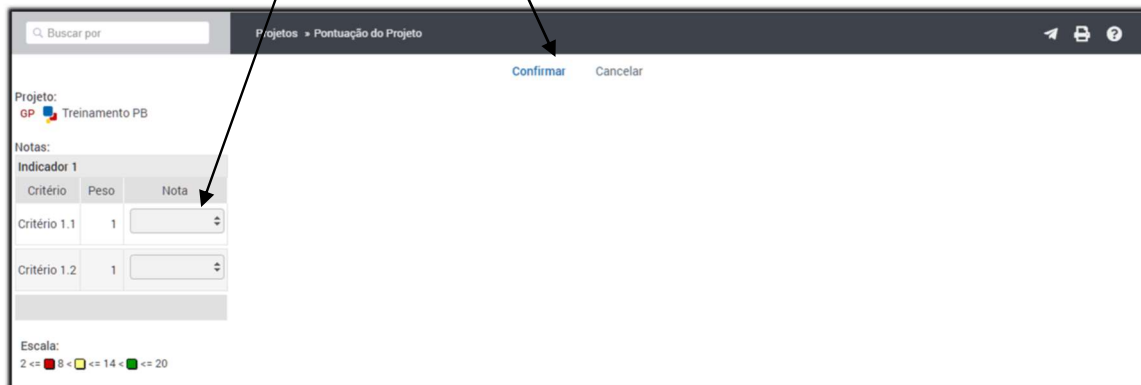
Clique aqui



Clique aqui



Selecione as notas e clique aqui



Buscar por

Projetos > Pontuação do Projeto

Confirmar Cancelar

Projeto:
GP Treinamento PB

Notas:

Critério	Peso	Nota
Critério 1.1	1	
Critério 1.2	1	

Escala:
2 <= 8 <= 14 <= 20

2 Atribuir ao Peso Estratégico resultado da classificação

Em Classificação do Projeto, clique aqui



Buscar por

Projetos > Classificação do Projeto

Voltar

Projeto:
GP Treinamento PB

Notas:

Indicador: Indicador 1 Pontuar Projeto

Critério	Peso	Nota	Pontos
Critério 1.1	1	0	0
Critério 1.2	1	0	0
Total (Soma Critérios):			0

Indicador: Indicador 2 Pontuar Projeto

Critério	Peso	Nota	Pontos
Critério 2.1	1	0	0
Critério 2.2	1	0	0
Total (Soma Critérios):			0

Peso Estratégico por Comparativo
Comparativo 1: 0 (0%)

Integração
Peso Estratégico atual:
0

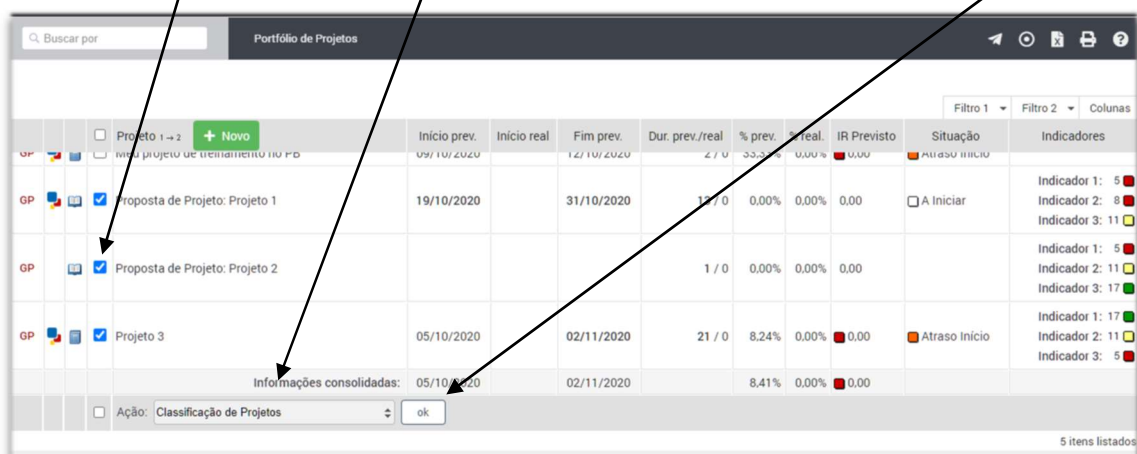
Novo Peso Estratégico:
Comparativo 1: 0

Confirmar

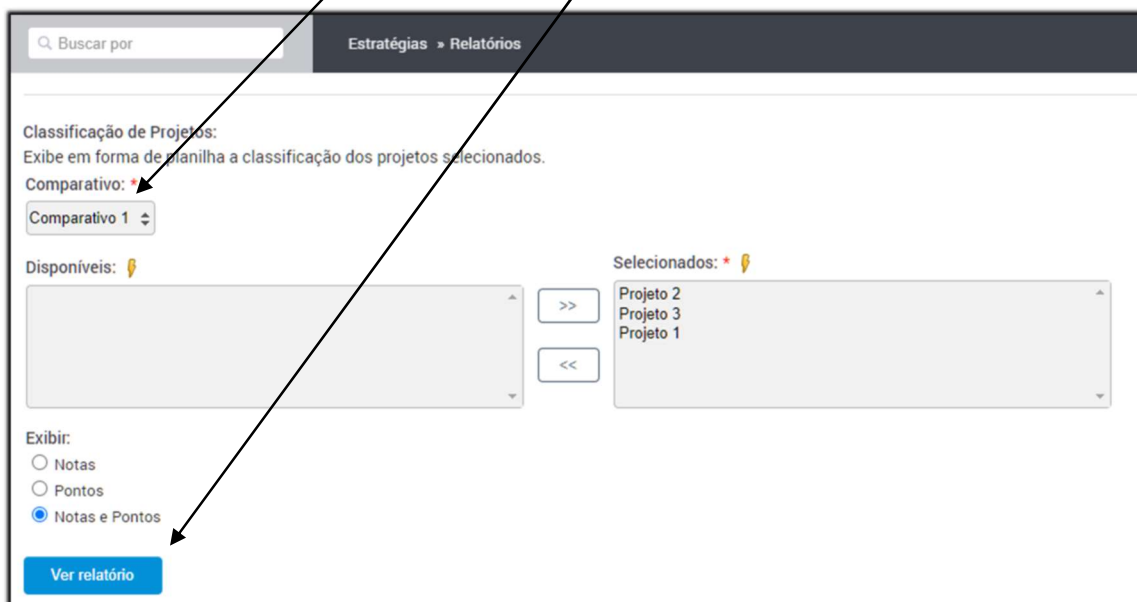
3 Exibir Classificação de Projetos

Em Portfólios, marque os Projetos/Propostas desejados, selecione

Classificação de Projetos na combo Ação e clique aqui



Selecione o Comparativo e clique aqui



Classificação de Projetos

Project Builder - Versão 2020.1.13									
Luiz Braun, 13/10/2020 23:01									
Classificação de Projetos									
Comparativo: Comparativo 1									
Critérios de Seleção	Peso	Máximo	Projeto 2		Projeto 3		Projeto 1		
			Nota	Pontos	Nota	Pontos	Nota	Pontos	
Indicador 1									
Critério 1.1	1	10	1	1	10	10	1	1	
Critério 1.2	1	10	4	4	7	7	4	4	
Sub-Total (Soma Critérios)	2	20		5		17		5	
Indicador 2									
Critério 2.1	1	10	4	4	7	7	1	1	
Critério 2.2	1	10	7	7	4	4	7	7	
Sub-Total (Soma Critérios)	2	20		11		11		8	
Indicador 3									
Critério 3.1	1	10	7	7	4	4	1	1	
Critério 3.2	1	10	10	10	1	1	10	10	
Sub-Total (Soma Critérios)	2	20		17		5		11	
TOTAL	6	60		33 (55,00%)		33 (55,00%)		24 (40,00%)	
<input type="button" value="Enviar"/> <input type="button" value="Imprimir"/> <input type="button" value="Fechar"/>									

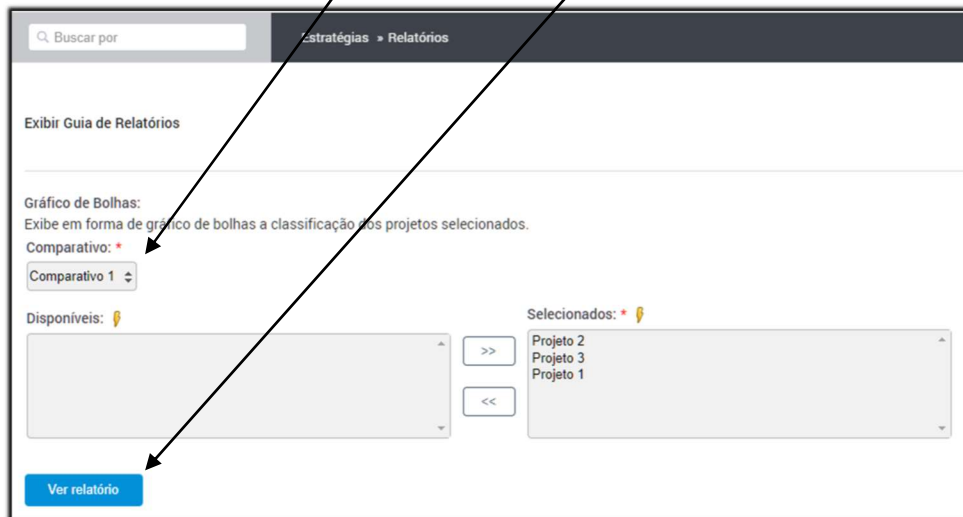
4 Exibir Gráfico Bolhas

Em Portfólios, marque os Projetos/Propostas desejados, selecione

Gráfico de Bolhas na combo Ação e clique aqui

Portfólio de Projetos									
Filtro 1 Filtro 2 Colunas									
			Início prev.	Início real	Fim prev.	Dur. prev./real	% prev.	% real.	IR Previsto
GP	<input type="checkbox"/>	Projeto 1 + 2	09/10/2020		12/10/2020	4 / 3	33,33%	0,00%	0,00%
GP	<input checked="" type="checkbox"/>	Proposta de Projeto: Projeto 1	19/10/2020		31/10/2020	13 / 0	0,00%	0,00%	0,00%
GP	<input checked="" type="checkbox"/>	Proposta de Projeto: Projeto 2				1 / 0	0,00%	0,00%	0,00%
GP	<input checked="" type="checkbox"/>	Projeto 3	05/10/2020		02/11/2020	21 / 0	8,24%	0,00%	0,00%
Informações consolidadas:			05/10/2020		02/11/2020		8,41%	0,00%	0,00%
Ação: <input type="text" value="Gráfico de Bolhas"/> <input type="button" value="ok"/>									
5 itens listados									

Selecione o Comparativo e clique aqui



Buscar por

Estratégias » Relatórios

Exibir Guia de Relatórios

Gráfico de Bolhas:
Exibe em forma de gráfico de bolhas a classificação dos projetos selecionados.

Comparativo: *

Comparativo 1

Disponíveis: *

Selecionados: *

Projeto 2
Projeto 3
Projeto 1

Ver relatório

Gráfico de Bolhas

